




2023학년도 겨울방학 기숙사 지원 방법 안내

STEP 1. 유레카 포털 사이트 로그인(eportal.ewha.ac.kr)

 **이화여자대학교**
EWHHA WOMANS UNIVERSITY

ENGLISH




사이버캠퍼스

중앙도서관

이화인

이화포탈정보시스템 로그인
(EWA Portal Login)

LOG IN

  
교직원찾기 전화번호부 홈페이지찾기

설치파일

통합행정/연구산학
사용환경안내


연구처/산학협력단

교육기술실
3277-1004
강의실 기자재 문제 발생시

IT FAQ
3277-4777
IT문의 및 상담

이화뉴스

행사안내



의과대학, 2020년도 의학교육 평가인증(6년) 획득
본교 의과대학(학장 한재진)이 (재)한국의학교육평가원(이하 의평원)이 시행하는 '2020년도 의학교육 평가인증' 결과 최상등급인 '6년 인

신촌지역 4개 대학 연합 성과포럼 개최

2021-01-12

10주년 맞은 '이꿈비 I' 온라인 개최

2021-01-08

이화인 14명 국가고시 합격, 최우수 대학 위상 확고히

2021-01-04

이화뉴스로 본 2020 이화

2020-12-30

총동창회, '2020 이화를 응원합니다' 개최

2020-12-28

Quick Link

수강신청안내

장학일정

휴학복학안내

장애학생지원

이화투데이

홍보동영상

학생서비스센터

대학정보공시

전체

일반

학사

장학

경력

입학

입찰

2021학년도 1학기 강사 신규 채용 공고(2차)

2021-01-15

2021학년도 1학기 비전임교원(겸임,초빙,객원교수) 신규채용 공고(...

2021-01-15

2020학년도 겨울 계절학기 강의평가 안내

2021-01-08

[회계팀] 퇴직 교직원을 위한 2020년 원천징수영수증 발급 안내

2021-01-06

2021학년도 1학기 대학원 신입생 등록금 납부 안내

2021-01-04

코로나19 관련 통합공지 (1. 4. 도서관 운영 변경 업데이트)

2020-12-23

[학부/일반대학원]영문 학부 졸업증서 및 일반대학원 학위기 수여 관...

2020-12-14

[장학] 2021학년도 1학기 국가/국가근로/이화복지 장학금 신청 안내

2020-11-23

2021학년도 1학기 목암과학장학재단 장학생 선발 안내

2021-01-15

2020학년도 겨울계절학기 성적입력 및 성적이의신청 일정 안내

2021-01-15

이화 사랑 소액기부
캠페인

이화인의 재능기부

이화 웰빙라이프
온라인 건강 상담 서비스

이화법조인회
온/오프라인 법률상담서비스

학번이 부여된 경우

STEP 2. [유레카통합행정] → [학생서비스] → [기숙사] → [입사지원신청] 클릭

The screenshot displays the Ewha Womans University portal interface. At the top, the navigation bar includes links for '마이홈' (My Home), '유레카통합행정' (Eureka Integrated Administration), 'THE포트폴리오' (The Portfolio), '사이버캠퍼스' (Cyber Campus), '중앙도서관' (Central Library), '이화인' (Ewha In), and 'eDrive'. A red box highlights '유레카통합행정', with a red arrow pointing down to the '학생서비스' (Student Services) link in the main navigation bar. Below this, the '기숙사' (Dormitory) link is highlighted with a red box, and a red arrow points down to the '입사지원신청' (Dormitory Application) link in the '기숙사' dropdown menu. The page also features a sidebar with links for 'HOME' and 'SITEMAP', and a main content area with various service categories like 'E-Care', '공간예약' (Space Reservation), '장애헌생지원' (Disability Student Support), '사회체육교육센터' (Social Physical Education Center), and 'IT신청' (IT Application).

이화여자대학교
EWHA WOMANS UNIVERSITY

개인정보변경 | 홈 | 환경설정 | 로그아웃 01:19:52

마이홈 유레카통합행정 THE포트폴리오 사이버캠퍼스 중앙도서관 이화인 eDrive

메일 Office365 게시판 일정관리 다기능카드 콘텐츠 추가 (Edit)

학사 학생서비스 경력개발

HOME x SITEMAP x

E-Care

- EMHS 온라인심리검사 실시
- EMHS 온라인심리검사 결과조회

공간예약

- 공간사용신청
- 공간사용신청결과조회
- 공간사용요일별일람표
- 공간기자재조회

기숙사

- **입사지원신청**
- 학생신상카드
- 차기거주신청
- 외박신고
- 사생회계시판
- 기숙사증명서

장애학생지원

- 장애학생도우미신청
- 장애학생도우미신청결과조회
- 도우미요청(장애학생용)
- 도우미연계내역(장애학생용)

사회체육교육센터

- 공지사항
- 회원가입신청
- 나의정보관리
- 프로그램수강신청
- 락커신청/사용현황
- 나의출입현황

IT신청

- 정보기기대여신청
- 정보기기대여신청결과조회
- 홈페이지계정신청

STEP 3. [학사] → [기숙사] → [입사지원신청] 클릭



STEP 4. 유의사항 읽은 후 [입사지원서등록] 클릭

학사

HOME × SITEMAP × 입사지원신청 ×

☞ 학사 > 기숙사 > 입사지원신청

• 이름 김이화

• 학번/수험번호 ABCDEFG

• 소속 학과

입사지원서등록

현재 지원가능한 입사지원 정보

년도/학기	2018	1학기	자격구분	학부생	지원차수	1차
지원기간			결과발표일		결과발표시간	

1. 지원기간에만 지원서 작성 가능

2. 지원서 수정은 지원기간 중에 "지원결과조회"화면에서 지원서 보기 및 수정 가능

3. 기숙사비 청구서는 "지원결과조회"화면에서 확인 가능

4. 방타입은 지정된 결과발표일 및 발표시간 이후에 "지원결과조회"화면에서 확인 가능

5. 방번호 및 자리번호는 지정된 결과발표일 및 발표시간 이후에 "지원결과조회"화면에서 확인 가능

6. 방학 중 별도의 방학 신청 기간이 없으므로 신중하게 거주기간을 신청해주시기 바랍니다.

7. 방학거주를 선택하고 중도에 변경할 경우 내년 1학기 기숙사 지원 시 1차 지원이 불가합니다.

8. 1학기 중도퇴사하는 경우 방학과 2학기 거주 자격이 자동으로 상실됩니다.

STEP 5. [입사지원동의서]를 읽은 후 “예” 클릭

입사지원서등록(학부)

ABCDEFG

입사지원

입사지원취소

기본정보1

학기

2018

1학기

학번(수험번호)

15295002

지원자명

소속

출신고등학교

기본정보2

우편번호

본가주소

집 연락처

이메일

성명(보호자1)

성명(보호자2)

거주학기 선택

1학기

방타입 선택

1순위

룸메이트 선택 조

본인의 종교

룸메이트의 종교

생활타입

소음예민정도

청결(청소상태)

입사지원 동의서

본인은 기숙사 입사지원 전에 입사지원 안내문을 읽고 이해하였습니다.
기숙사 입사 전후로 기숙사 규칙을 준수할 것을 서약하며,
이를 위반할 시 규칙에 따라 벌점 및 퇴사처분을 받을수 있음을 인지 하였습니다.

☒ 예

☐ 아니오

※ 기숙사는 다양한 학생들이 거주하는 공간입니다.
소음,청결 등에 예민한 분들은 집단 생활에 대해 다시 한번 숙고하신후
기숙사에 지원해 주시기 바랍니다.

닫기 >

• 방타입 및 룸메이트 선택조건을 충족하지 않는 경우에도 기숙사 배정을 받으시겠습니까?

☒ 예

☐ 아니오

닫기 >

STEP 6. 입사지원서 작성

입사지원서등록(학부)

입사지원 | 입사지원취소

기본정보1

학기	2018	1학기	학번(수험번호)	17AB0DEFG
지원자명	이*컴이화		생년월일	990101
소속	자연과학대학/통계학과		학년	1
출신고등학교	빛고을고등학교		출신지역	해외

기본정보2

우편번호 000-000 ※ 입사 불가능 지역의 주소일 경우 돋보기 버튼을 눌러 입사 가능 지역

본가주소 광주광 **** 101 **** 상세주소

집 연락처 010-0000-0000 휴대폰 010-0000-0000

이메일 isd@ewha.ac.kr

성명(보호자1) ** 관계(보호자1) 휴대폰(보호자1)

성명(보호자2) 관계(보호자2) 휴대폰(보호자2)

거주학기 선택

☒ 1학기 ☒ 여름방학 ☒ 2학기 ☒ 겨울방학

방타입 선택

1순위 1인실 2순위 3인실 3순위 2인실

룸메이트 선택 조건

본인의 종교	전체	본인의 언어	전체
룸메이트의 종교	전체	룸메이트의 언어	전체
룸메이트 학번	1712056		

생활타입 전체

소음예민정도 전체

청결(청소상태) 전체

* 방타입 및 룸메이트 선호조건을 충족하지 않는 경우에도 기숙사 배정을 받으시겠습니까? ☒ 예 ☐ 아니오

* 2인실에 선발되는 학생만 지정한 룸메이트와 배정 기회 획득 가능

* 두 학생 모두 서로의 학번을 정확하게 기입했을 때만 배정 기회 획득 가능

※ 기본정보1과 기본정보2는 모두 포함의 개인정보를 기반으로 자동 설정됩니다.

※ 개인정보 수집 및 이용 동의

수집 이용목적: 기숙사 입사지원 및 선발 관리의 목적

수집 이용할 항목: 필수정보 - 성명, 생년월일, 학번(수험번호), 출신지역, 주소, 연락처 (집 전화번호, 휴대폰번호), E-mail, 가족관계 및 가족구성원정보, 성별

보유 이용기간: 5년

동의거부권리: 동의를 거부할 권리가 있으며 이 경우 기숙사 신청에 불이익이 발생할 수 있음

* 개인정보 수집 이용을 동의합니까? ☒ 동의함 ☐ 동의하지 않음

※ 민감정보 수집 및 이용 동의

수집 이용목적: 기숙사 방 배정 시 사생의 편의성을 위한 목적

수집 이용할 항목: 선택정보: 선택정보 - 종교

보유 이용기간: 5년

동의거부권리: 동의를 거부할 권리가 있으며 이 경우 기숙사 신청에 불이익이 발생할 수 있음

* 민감정보 수집 이용을 동의합니까? ☒ 동의함 ☐ 동의하지 않음

닫기 >

지원서 작성 후 반드시 입사지원 버튼을
클릭해야 저장 및 신청됨

STEP 6-1. [입사지원서] - 우편번호 입력

기본정보2

우편번호	000-000	※ 입사 불가능 지역의 주소일 경우 돋보기 버튼을 눌러 입사 가능 지역의 주소로 수정 후 지원가능합니다.
본가주소		
집 연락처	010-0000-0000	휴대폰
이메일	@ewha.ac.kr	
성명(보호자1)	**	관계(보호자1)
성명(보호자2)		관계(보호자2)

휴대폰 번호는 반드시 '-'을 넣어 아래 형태로 기재할 것

(예) 010-1234-5678

※ '010-1234-5678' 형태가 아닌 경우 기숙사 안내 문자 수신 불가

※ 입사지원서에 자동 입력된 본가 주소가
실제와 다를 경우 지원자가 직접 수정가능

우편번호

• 검색어

Q 조회

도로명 우편번호

총건수: 0건

순번	우편번호	시도
----	------	----

조회된 데이터가 없습니다.

본가주소가 해외일 경우
우편번호 '000000' 입력

해외 우편번호 입력

해외 우편번호

000000

조회

STEP 6-2. 방타입 선택: 희망 순위에 따라 1~4인실 선택

○ 방타입 선택

1순위 2순위 3순위 4순위

▪ 희망 사실타입 선택 시 1~4순위를 다른 방타입으로 선택해주시기 바랍니다.

○ 룸메이트 선택 조건

본인의 종교

본인의 언어

룸메이트의 종교

룸메이트의 언어

룸메이트 학번

생활타입

※ 1순위부터 4순위까지 각각 다른 사실타입을 지원해야 함(같은 사실타입 중복 지원 불가)

※ 여석 상황에 따라 지원한 사실 타입이 100% 매칭되지 않을 수 있음

STEP 6-3. 룸메이트와 생활타입 옵션 선택

☒ 룸메이트 선택 조건

본인의 종교	전체	본인의 언어	전체
룸메이트의 종교	전체	룸메이트의 언어	전체
생활타입	전체	룸메이트 학번	
소음예민정도	전체		
청결(청소상태)	전체		

* 방타입 및 룸메이트 선호조건을 충족하지 않는 경우에도 기숙사 배정을 받으시겠습니까? ☒ 예 ☐ 아니오

* 2인실에 선발되는 학생만 지정한 룸메이트와 배정 기회 획득 가능

* 두 학생 모두 서로의 학번을 정확하게 기입했을 때만 배정 기회 획득 가능

※ 생활패턴은 100% 매칭이 불가함

희망하는 룸메이트가 있는 경우,
[룸메이트 학번]란에 희망 룸메이트의 학번을 정확하게 입력하면
룸메이트 매칭 기회 획득(100% 매칭 불가)

※ 공백이 있거나 학번 외의 다른 문자/기호 입력시 매칭 기회 없음
(예: '23학번', '23', '22학번' 등으로 기재 시 매칭 불가)

생활타입	전체
소음예민정도	전체
청결(청소상태)	밤 11시 이전 취침, 오전 7시 이전 기상 밤 12시~1시 이전 취침
* 방타입 및 룸메이트	새벽 늦게 잠드는 타입
소음예민정도	전체
청결(청소상태)	전체
* 방타입 및 룸메이트	소음 예민 정도 상: 방 안에서는 대화도 삼가주세요 소음 예민 정도 중: 방 안에서 작은 소리로 통화하는 것까지는 괜찮습니다. 소음 예민 정도 하: 큰소리로 동영상 보는 것도 괜찮습니다.
* 2인실에 선발되는 학생만	
청결(청소상태)	전체
* 방타입 및 룸메이트	전체
* 방타입 및 룸메이트	청결 중요 상: 정리정돈은 물론 매일 쓸고 닦습니다. 청결 중요 중: 일주일에 2~3회 청소 합니다. 청결 중요 하: 일주일에 1회 이하로 청소해도 상관없습니다.
* 2인실에 선발되는 학생만	
* 두 학생 모두 서로의 학번을 정확하게 기입했을 때만	

STEP 6-4. 개인/민감정보 수집 및 이용 동의

※ 개인정보 수집 및 이용 동의

수집·이용목적: 기숙사 입사지원 및 선발·관리의 목적

수집·이용할 항목: 필수정보 - 성명, 생년월일, 학번(수험번호), 출신지역, 주소, 연락처 (집 전화번호, 휴대전화번호), E-mail, 가족관계 및 가족구성원정보, 성별

보유·이용기간: 5년

동의거부권리: 동의를 거부할 권리가 있으며 이 경우 기숙사 신청에 불이익이 발생할 수 있음

* 개인정보 수집·이용을 동의합니까?

☒ 동의함

☐ 동의하지 않음

※ 민감정보 수집 및 이용 동의

수집·이용목적: 기숙사 방 배정 시 사생의 편의성을 위한 목적

수집·이용할 항목: 선택정보: 선택정보 - 종교

보유·이용기간: 5년

동의거부권리: 동의를 거부할 권리가 있으며 이 경우 기숙사 신청에 불이익이 발생할 수 있음

* 민감정보 수집·이용을 동의합니까?

☒ 동의함

☐ 동의하지 않음

STEP 6-5. [입사지원] 클릭 → 입사지원 완료

입사지원서등록(학부)

X

기본정보1

입사지원

입사지원취소

학기	2018	1학기	학번(수험번호)	ABCDEFGG	
지원자명	김이화	생년월일		성별	F.여
소속	대학/학과	학년	1	자격구분	재학생(2학년 이상)
출신고등학교	학교	출신지역	선택		

기본정보2

우편번호

Q

※ 입사 불가능 지역의 주소일 경우 돋보기 버튼을 눌러 입사 가능 지역의 주소로 수정 후 지원가능합니다.

본가주소	**** 101 ****	상세주소			
집 연락처	010-0000-0000	휴대폰	010-0000-0000		
이메일	@ewha.ac.kr				
성명(보호자1)	**	관계(보호자1)		휴대폰(보호자1)	
성명(보호자2)		관계(보호자2)		휴대폰(보호자2)	

거주학기 선택

☐ 1학기

☒ 여름방학

☒ 2학기

☒ 겨울방학

STEP 7. 지원서 수정/취소: [입사지원결과조회] → [입사지원서 보기] 클릭

이화여자대학교 EWHWA WOMAN'S UNIVERSITY

학사

이해* SITEMAP X 입사지원 X 입사지원결과조회 X

학사 즐겨찾기

메뉴검색

기속사(학부)

- 입사지원
- 입사지원결과조회
- 학생신상카드
- 차기거주신청
- 의학신고
- 사생회계시간
- 기속사증명서

입사지원결과조회

이름 이*김이화 학번/수험번호 17290ABCDEFG 소속 자연과학대학/통계학과

Q 조회

입사지원정보

년도/학기 2018 1학기 결과발표일 2018/01/31 00:00

1. 입사절차: 지원서작성 → 결과발표 → 방타입확인 → 기속사비납부 → 방번호 및 자리번호 확인 → 입사서류준비(건강검진 및 거주지증빙 서류 등) → 사무실방문 → 입사

2. 방번호 및 자리번호 확인안내

- 지정된 결과발표일 및 발표시간 이후 본 화면에서 확인가능
- 취소/추가입사 여부에 따라 입사직전까지 변경될 수 있음

3. 지정기간내 기속사비 미납시 입사의사가 없는 것으로 간주하고 별도 통보 없이 취소처리하고 대기자에게 연락함

지원결과 조회

총건수: 5건

순번	년도	학기	동(건물)구분	입사확정정보				입사지원정보				
				방유형	고지서	납부상태	방번호	자리번호	지원기간	지원상태	대기순	입사지원서
1	2018	1학기							2018/01/03 00:00 ~ 2018/01/06 00:00	신청완료		입사지원서 보기

- ※ 입사지원 기간 내,
- 지원서 내용수정 및 입사지원 취소 가능
 - 입사지원 취소 후 다시 입사지원 가능

입사지원서등록(학부)

기본정보1

학기 2018 1학기 학번(수험번호) ABCDEFG

지원자명 김이화 생년월일 성별 F.여

소속 대학/학과 학년 1 자격구분 재학생(2학년 이상)

출신고등학교 학교 출신지역 경기

기본정보2

우편번호 * 101 ****

본가주소 상세주소

집 연락처 010-0000-0000 휴대폰 010-0000-0000

※ 입사 불가능 지역의 주소일 경우 돋보기 버튼을 눌러 입사 가능 지역의 주소로 수정 후 지원가능합니다.

입사지원 입사지원취소

STEP 8. 결과 확인 및 고지서 출력: [입사지원결과조회] → 지원결과 조회

SITEMAP 입사지원신청결과조회

🏠 학생서비스 > 기숙사 > 입사지원신청결과조회

성명

학번/수험번호

소속

🔍 조회

입사지원정보

년도/학기

안내

- 입사절차 : 지원서작성 → 결과발표 → 배정 사실확인 → 개인정보동의서 및 생활규칙서약서 동의하기 → 기숙사비납부 → 입사서류준비(건강검진 및 거주지증빙 서류 등) → 사무실방문 → 입사
- 방번호 및 자리번호 확인안내
 - 지정된 결과발표일 및 발표시간 이후 본 화면에서 확인가능
 - 취소/추가입사 여부에 따라 입사직전까지 변경될 수 있음
- 지정기간내 기숙사비 미납시 입사의사가 없는 것으로 간주하고 별도 통보 없이 취소처리하고 대기자에게 연락함

지원결과 조회

총건수: 3건

순번	년도	학기	입사확정정보				입사지원정보									
			동(건물)구분	방유형	방번호	자리번호	개인정보동의	생활규칙서약	고지서	납부상태	퇴사사유	지원기간	결과발표일	지원상태	대기순번	입사지원서
1	2023	2학기	E-House 202동	1인실(유닛)	304-5	1	<button>동의하기</button>	<button>동의하기</button>	<button>출력</button>	<button>완납</button>						
2	2023	여름계	E-House 202동	1인실(유닛)	304-5	1			<button>출력</button>	<button>완납</button>						
3	2023	1학기	E-House 202동	1인실(유닛)	304-5	1			<button>출력</button>	<button>완납</button>	2023/02/03 10:00	2023/02/09	확정		<button>보기</button>	

지원 년도/학기에 본인이 배정받은 기숙사 건물(동), 방 유형, 방 번호, 자리번호 확인 가능

STEP 8-1. 결과 확인 및 고지서 출력: [입사지원결과조회] → 동의서/서약서 동의

SITEMAP
입사지원신청결과조회

학생서비스 > 기숙사 > 입사지원신청결과조회

성명
학번/수험번호
소속
조회

입사지원정보

년도/학기

안내

- 입사절차 : 지원서작성 → 결과발표 → 배정 사실확인 → 개인정보동의서 및 생활규칙서약서 동의하기 → 기숙사비납부 → 입사서류준비(건강검진 및 거주지증빙 서류 등) → 사무실방문 → 입사
- 방번호 및 자리번호 확인안내
 - 지정된 결과발표일 및 발표시간 이후 본 화면에서 확인가능
 - 취소/추가입사 여부에 따라 입사직전까지 변경될 수 있음
- 지정기간내 기숙사비 미납시 입사의사가 없는 것으로 간주하고 별도 통보 없이 취소처리하고 대기자에게 연락함

지원결과 조회
총건수: 3건

순번	년도	학기	입사확정정보							입사지원정보						
			동(건물)구분	방유형	방번호	자리번호	개인정보동의	생활규칙서약	고지서	납부상태	퇴사사유	지원기간	결과발표일	지원상태	대기순번	입사지원서
1	2023	2학기	E-House 202동	1인실(유닛)	304-5	1	동의하기	동의하기	출력	완납						
2	2023	여름계	E-House 202동	1인실(유닛)	304-5	1			출력	완납						
3	2023	1학기	E-House 202동	1인실(유닛)	304-5	1			출력	완납		2023/02/03 10:00	2023/02/09	확정		보기

개인정보동의서 / 생활규칙서약서 동의하기 버튼 클릭 > 동의완료 후 고지서 보기 가능

STEP 8-2. 결과 확인 및 고지서 출력: [입사지원결과조회] → 고지서 출력

SITEMAP
입사지원신청결과조회

학생서비스 > 기숙사 > 입사지원신청결과조회

성명
학번/수험번호
소속
조회

입사지원정보

년도/학기

안내

- 입사절차 : 지원서작성 → 결과발표 → 배정 사실확인 → 개인정보동의서 및 생활규칙서약서 동의하기 → 기숙사비납부 → 입사서류준비(건강검진 및 거주지증빙 서류 등) → 사무실방문 → 입사
- 방번호 및 자리번호 확인안내
 - 지정된 결과발표일 및 발표시간 이후 본 화면에서 확인가능
 - 취소/추가입사 여부에 따라 입사직전까지 변경될 수 있음
- 지정기간내 기숙사비 미납시 입사의사가 없는 것으로 간주하고 별도 통보 없이 취소처리하고 대기자에게 연락함

지원결과 조회
총건수: 3건

순번	년도	학기	입사확정정보						입사지원정보						
			동(건물)구분	방유형	방번호	자리번호	개인정보동의	생활규칙서약	고지서	납부상태	퇴사사유	지원기간	결과발표일	지원상태	대기순번입사지원서
1	2023	2학기	E-House 202동	1인실(유닛)	304-5	1	동의하기	동의하기	출력	완납					
2	2023	여름계	E-House 202동	1인실(유닛)	304-5	1			출력	완납					
3	2023	1학기	E-House 202동	1인실(유닛)	304-5	1			출력	완납		2023/02/03 10:00	2023/02/09	확정	보기

고지서 [출력] 버튼 클릭하면 팝업으로 고지서 확인 가능

STEP 8-3. 결과 확인 및 고지서 출력: [입사지원결과조회] → 고지서 확인

기숙사비 납부 고지서 Dormitory Fee Invoice - 가상계좌용 For Virtual Account -			
학번 (Student ID No.)			
성명 (Name)			
기숙사 (Dormitory)	E-House		
방타입 (Room Type)	3인실(유닛)(중)(Triple Room(u)(m)) →		
기숙사비 내역 Details of Payment			
거주기간 (Staying Period)	여름계절1차(Summer-1), 2023 →		
입사비 (Entrance Fee)	KRW 0	숙비 (Housing Fee)	KRW
합계 (Total Amount)	KRW →		
납부 안내 Payment Guide			
가상계좌번호 (Virtual Account No.)	562075681 →		
입금시간 (Payable Hours)	00:00 ~ 19:00 (Korean Standard Time)		
입금기간 (Payment Period)	JUN/09(FRI.),2023 ~ JUN/12(MON.),2023 →		
입금은행 (Place of Payment)	신한은행 ShinHan Bank at ECC		
해외송금 For Oversea Transfer	SWIFT CODE : SHBKRRSE		
	Address : 52, Ewhayeodae-gil, Seodaemun-gu, Seoul 03760 Republic of Korea		

본인이 배정받은 방타입

본인이 선발된 학기의 거주기간

본인이 납부해야 할 기숙사비 총액

본인이 납부해야 할 가상계좌번호

기숙사비 납부 기간