

# 22-1학기 기숙사 지원방법 안내

[대상: 학부 신입생]

(학번이 부여되기 전)

# 수험번호만 있는 경우 기숙사 지원 방법


[3페이지 바로가기](#)

기숙사 지원기간 이전에는 본인의 수험번호로 유레카가 활성화되지 않아 **로그인이 불가**합니다.  
반드시 기숙사 지원기간 시작일부터 로그인 바랍니다.

※ 학번이 부여된 이후 기숙사 지원 방법은 19페이지부터 참고 바랍니다


[19페이지 바로가기](#)

# STEP 1. 기숙사 홈페이지(<http://my.ewha.ac.kr/dorm/>) 접속 → [입사지원]



이화여자대학교  
기숙사

[기숙사소개](#)[시설안내](#)[입퇴사안내](#)[생활안내](#)[커뮤니티](#)[입사지원](#)



[학교공지사항](#)[MORE +](#)

[집기/일반경쟁] 세 포항상성연구센터/개별 환기 사육 장치(Rack)구입 2018.01.04

2018학년도 1학기 대학원 학생교 장학금 신청 안내(통학공지) 2018.01.04

[공지사항](#)[MORE +](#)


[기숙사] 1월 정기소독(1/10, 수) / Reg...

2018.01.04

· 변전 전기 수반 시석 전막 전건(사식반

2017.12.20

## STEP 2. 신입생 로그인 클릭

 이화여자대학교  
기숙사

기숙사소개

시설안내

입퇴사안내

생활안내

커뮤니티

입사지원

공지사항

학생활동

각종서식

주간식단

구) 공지사항

입사지원

입사지원

입사지원

LOGIN

신입생 로그인

학번이 없는 신입생은 수험번호와 주민등록번호  
앞자리로 로그인 후 유레카 시스템으로  
이동합니다. 아래 버튼을 클릭하세요

신입생 로그인

LOGIN

재학생 로그인

재학생은 유레카 시스템에 로그인 후 온라인  
서비스를 이용할수 있습니다.  
아래 버튼을 클릭하세요.

재학생 로그인

## STEP 2-1. 신입생 로그인 클릭

LOGIN - 신입생 인트라넷

한국어

수험번호  
(Student ID No.)

비밀번호  
(Password)

수험번호

생년월일 6자리

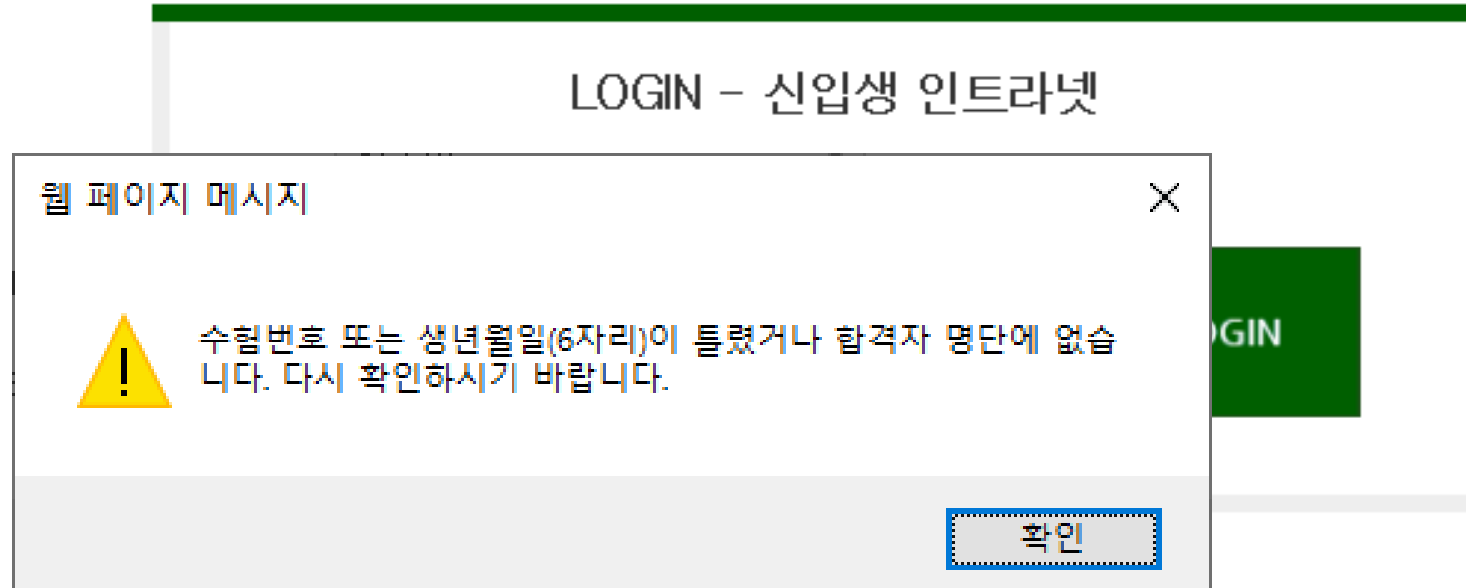
LOGIN

처음 로그인하는 경우 유의사항:  
(If it is your first time logging in:)

1. 통합정보시스템의 DB 인증을 통해 로그인 하는 화면입니다.  
(This is the login page with DB certification of Integrated Information System.)
2. 아이디는 수험번호를 입력합니다.  
(Enter your Student ID No.)
3. 비밀번호는 생년월일을 (6자리) 입력해야 합니다.  
(Enter the 6 digits of your birthday number for password.)



## STEP 2-2. 왜 로그인이 안 되나요?




기숙사 지원기간 이전에는 본인의 수험번호로 유레카가 활성화되지 않아 **로그인이 불가**합니다.  
반드시 기숙사 지원기간 시작일부터 로그인 바랍니다.


3. 비밀번호는 생년월일을 (6자리) 입력해야 합니다.  
(Enter the 6 digits of your birthday number for password.)

## STEP 3. [학사] → [기숙사] → [입사지원신청] 클릭


학사

HOME × SITEMAP ×


 를 누르면 주관부서 연락처를 조회할 수 있습니다.

 등록금

· 신입생등록금납부확인서

 학적

· 학번조회

 기숙사

· 입사지원신청

· 입사지원결과조회

· 학생신상카드

· 기숙사증명서

## STEP 4. 유의사항 읽은 후 [입사지원서등록] 클릭

학사

HOME × SITEMAP × 입사지원신청 ×

🏠 학사 > 기숙사 > 입사지원신청

이름 김이화

학번/수험번호 ABCDEFG

소속 학과

입사지원서등록

현재 지원가능한 입사지원 정보

년도/학기	2018	1학기	자격구분	학부생	지원차수	1차
지원기간			결과발표일		결과발표시간	

1. 지원기간에만 지원서 작성 가능

2. 지원서 수정은 지원기간 중에 "지원결과조회"화면에서 지원서 보기 및 수정 가능

3. 기숙사비 청구서는 "지원결과조회"화면에서 확인 가능

4. 방타입은 지정된 결과발표일 및 발표시간 이후에 "지원결과조회"화면에서 확인 가능

5. 방번호 및 자리번호는 지정된 결과발표일 및 발표시간 이후에 "지원결과조회"화면에서 확인 가능

6. 방학 중 별도의 방학 신청 기간이 없으므로 신중하게 거주기간을 신청해주시기 바랍니다.

7. 방학거주를 선택하고 중도에 변경할 경우 내년 1학기 기숙사 지원 시 1차 지원이 불가합니다.

8. 1학기 중도퇴사하는 경우 방학과 2학기 거주 자격이 자동으로 상실됩니다.



## STEP 5. [입사지원동의서]를 읽은 후 “예” 클릭

입사지원서등록(학부)

ABCDEFG

입사지원입사지원취소

기본정보1

학기20181학기학번(수험번호)15295002

지원자명

소속

출신고등학교

기본정보2

우편번호

본가주소

집 연락처

이메일

성명(보호자1)

성명(보호자2)

거주학기 선택

1학기

방타입 선택

1순위

룸메이트 선택 조

본인의 종교

룸메이트의 종교

생활타입

소음예민정도

청결(청소상태)

입사지원 동의서

본인은 기숙사 입사지원 전에 입사지원 안내문을 읽고 이해하였습니다.

기숙사 입사 전후로 기숙사 규칙을 준수할 것을 서약하며,

이를 위반할 시 규칙에 따라 벌점 및 퇴사처분을 받을수 있음을 인지 하였습니다.

☒ 예 ☐ 아니오

※ 기숙사는 다양한 학생들이 거주하는 공간입니다.

소음,청결 등에 예민한 분들은 집단 생활에 대해 다시 한번 숙고하신후

기숙사에 지원해 주시기 바랍니다.

닫기 >

\* 방타입 및 룸메이트 선택 조건을 충족하지 않는 경우에도 기숙사 배정을 받으시겠습니까?

☒ 예 ☐ 아니오

닫기 >

## STEP 6. 입사지원서 작성

입사지원서등록(학부)

입사지원

입사지원취소

학기	2018	1학기	학번(수험번호)	ABCDEFGG	생년월일		성별	F.여
지원자명	김이화		소속	대학/학과	학년	1	자격구	
출신고등학교	학교		출신지역	해외				

기본정보2

우편번호

000-000

※ 입사 불가능 지역의 주소일 경우 돋보기 버튼을 눌러 입사 가능 지역

본가주소

\*\*\* 101 \*\*\*\*

상세 주소

집 연락처

010-0000-0000

휴대폰

010-0000-0000

이메일

@ewha.ac.kr

성명(보호자1)

\*\*

관계(보호자1)

휴대폰(보호자1)

성명(보호자2)

관계(보호자2)

휴대폰(보호자2)

거주학기 선택

☒ 1학기 ☒ 여름방학 ☒ 2학기 ☒ 겨울방학

방타입 선택

1순위

1인실

2순위

3인실

3순위

2인실

룸메이트 선택 조건

본인의 종교

전체

본인의 언어

전체

룸메이트의 종교

전체

룸메이트의 언어

전체

룸메이트 학번

생활타입

전체

소음예민정도

전체

청결(청소상태)

전체

\* 방타입 및 룸메이트 선호조건을 충족하지 않는 경우에도 기숙사 배정을 받으시겠습니까?

☒ 예 ☐ 아니요

\* 2인실에 선발되는 학생만 지정한 룸메이트와 배정 기회 획득 가능

\* 두 학생 모두 서로의 학번을 정확하게 기입했을 때만 배정 기회 획득 가능

※ 기본정보1과 기본정보2는 모두 포탈의 개인정보를 기반으로 자동 세팅됩니다.

※ 개인정보 수집 및 이용 동의

수집 이용목적: 기숙사 입사지원 및 선발 관리의 목적

수집 이용할 항목: 필수정보 - 성명, 생년월일, 학번(수험번호), 출신지역, 주소, 연락처 (집 전화번호, 휴대전화번호), E-mail, 가족관계 및 가족구성원정보, 성별

보유 이용기간: 5년

동의거부권리: 동의를 거부할 권리가 있으며 이 경우 기숙사 신청에 불이익이 발생할 수 있음

\* 개인정보 수집 이용을 동의합니까?

☒ 동의함 ☐ 동의하지 않음

※ 민감정보 수집 및 이용 동의

수집 이용목적: 기숙사 방 배정 시 사생의 편의성을 위한 목적

수집 이용할 항목: 선택정보: 선택정보 - 종교

보유 이용기간: 5년

동의거부권리: 동의를 거부할 권리가 있으며 이 경우 기숙사 신청에 불이익이 발생할 수 있음

\* 민감정보 수집 이용을 동의합니까?

☒ 동의함 ☐ 동의하지 않음

닫기 >

# STEP 6-1. [입사지원서] - 우편번호 입력

기본정보2

우편번호	000-000	※ 입사 불가능 지역의 주소일 경우 돋보기 버튼을 눌러 입사 가능 지역의 주소로 수정 후 지원가능합니다.	
본가주소	**91***	상세주소	
집 연락처	010-0000-0000	휴대폰	010-0000-0000
이메일	@ewha.ac.kr		
성명(보호자1)	**	관계(보호자1)	
성명(보호자2)		관계(보호자2)	
		휴대폰(보호자1)	
		휴대폰(보호자2)	

휴대폰 번호는 반드시 '-'을 넣어 아래 형태로 기재할 것

(예) 010-1234-5678

※ '010-1234-5678' 형태가 아닌 경우 기숙사 배정 결과 문자 수신 불가

※ 입사지원서에 자동 입력된 본가주소가  
실제와 다를 경우 지원자가 직접 수정가능

우편번호

· 검색어

도로명 우편번호

총건수: 0건

순번	우편번호	시도
조회된 데이터가 없습니다.		

본가주소가 해외일 경우  
우편번호 '000000' 입력

해외 우편번호 입력

해외 우편번호

000000

적용

## STEP 6-2. [입사지원서] - 거주학기 선택

1,2학기 거주는 기본값으로 설정되며, 여름방학/겨울방학 거주여부만 선택가능

거주학기 선택

<input checked="" type="checkbox"/> 1학기	<input checked="" type="checkbox"/> 여름방학	<input checked="" type="checkbox"/> 2학기	<input checked="" type="checkbox"/> 겨울방학
---	--	---	--

## STEP 6-3. 방타입 선택: 희망순위에 따라 1~4인실 선택

방타입 선택

1순위	1인실	2순위	3인실	3순위	2인실																								
<p>룸메이트 선택</p> <table><tr><td>본인의 종교</td><td>본인의 언어</td><td>룸메이트의 언어</td><td>룸메이트 학번</td></tr><tr><td>1인실</td><td>전체</td><td>전체</td><td></td></tr><tr><td>2인실</td><td></td><td></td><td></td></tr><tr><td>3인실</td><td></td><td></td><td></td></tr><tr><td>4인실</td><td></td><td></td><td></td></tr><tr><td>생활타입</td><td></td><td></td><td></td></tr></table>						본인의 종교	본인의 언어	룸메이트의 언어	룸메이트 학번	1인실	전체	전체		2인실				3인실				4인실				생활타입			
본인의 종교	본인의 언어	룸메이트의 언어	룸메이트 학번																										
1인실	전체	전체																											
2인실																													
3인실																													
4인실																													
생활타입																													

※ 여석 상황에 따라 지원한 사실 타입이 100% 매칭되지 않을 수 있음

※ 22-1학기에는 1~2인실 전원 배정/3~4인실 2인 배정 예정

(단, 코로나19 상황에 따라 변동될 수 있음)

## 6-4. 룸메이트와 생활타입 옵션 선택

### 룸메이트 선택 조건

본인의 종교	전체	본인의 언어	전체
룸메이트의 종교	전체	룸메이트의 언어	전체
생활타입	전체	룸메이트 학번	
소음예민정도	전체		
청결(청소상태)	전체		

\* 방타입 및 룸메이트 선호조건을 충족하지 않는 경우에도 기숙사 배정을 받으시겠습니까?

☒ 예 ☐ 아니오

- \* 2인실에 선발되는 학생만 지정한 룸메이트와 배정 기회 획득 가능
- \* 두 학생 모두 서로의 학번을 정확하게 기입했을 때만 배정 기회 획득 가능

희망하는 룸메이트가 있는 경우,  
[룸메이트 학번]란에 희망 룸메이트의 학번을 정확하게 입력하면  
룸메이트 매칭 기회 획득(100% 매칭 불가)

※공백이 있거나 학번 외의 다른 문자/기호 입력시 매칭 기회 없음

※ 생활패턴은 100% 매칭이 불가능함

생활타입	전체
소음예민정도	전체
청결(청소상태)	밤 11시 이전 취침, 오전 7시 이전 기상 밤 12시~1시 이전 취침
* 방타입 및 룸메이트	새벽 늦게 잠드는 타입
소음예민정도	전체
청결(청소상태)	전체
* 방타입 및 룸메이트	소음 예민 정도 상: 방 안에서는 대화도 삼가주세요 소음 예민 정도 중: 방 안에서 작은 소리로 통화하는 것까지는 괜찮습니다. 소음 예민 정도 하: 큰소리로 동영상 보는 것도 괜찮습니다.
* 2인실에 선발되는 학생만	
청결(청소상태)	전체
* 방타입 및 룸메이트	전체
* 방타입 및 룸메이트	청결 중요 상: 정리정돈은 물론 매일 쓸고 닦습니다. 청결 중요 중: 일주일에 2~3회 청소 합니다. 청결 중요 하: 일주일에 1회 이하로 청소해도 상관없습니다.
* 2인실에 선발되는 학생만	
* 두 학생 모두 서로	

## STEP 6-5. 개인/민감정보 수집 및 이용 동의

### ※ 개인정보 수집 및 이용 동의

수집·이용목적: 기숙사 입사지원 및 선발·관리의 목적

수집·이용할 항목: 필수정보 - 성명, 생년월일, 학번(수험번호), 출신지역, 주소, 연락처 (집 전화번호, 휴대전화번호), E-mail, 가족관계 및 가족구성원정보, 성별

보유·이용기간: 5년

동의거부권리: 동의를 거부할 권리가 있으며 이 경우 기숙사 신청에 불이익이 발생할 수 있음

\* 개인정보 수집·이용을 동의합니까?

☒ 동의함

☐ 동의하지 않음

### ※ 민감정보 수집 및 이용 동의

수집·이용목적: 기숙사 방 배정 시 사생의 편의성을 위한 목적

수집·이용할 항목: 선택정보: 선택정보 - 종교

보유·이용기간: 5년

동의거부권리: 동의를 거부할 권리가 있으며 이 경우 기숙사 신청에 불이익이 발생할 수 있음

\* 민감정보 수집·이용을 동의합니까?

☒ 동의함

☐ 동의하지 않음



## STEP 6-6. [입사지원] 클릭 → 입사지원 완료

입사지원서등록(학부)

X

기본정보1

입사지원

입사지원취소

학기	2018	1학기	학번(수험번호)	ABCDEFGG	
지원자명	김이화	생년월일		성별	F.여
소속	대학/학과	학년	1	자격구분	재학생(2학년 이상)
출신고등학교	학교	출신지역	선택		

기본정보2

우편번호

Q

※ 입사 불가능 지역의 주소일 경우 돋보기 버튼을 눌러 입사 가능 지역의 주소로 수정 후 지원가능합니다.

본가주소	**** 101 ****	상세주소			
집 연락처	010-0000-0000	휴대폰	010-0000-0000		
이메일	@ewha.ac.kr				
성명(보호자1)	**	관계(보호자1)		휴대폰(보호자1)	
성명(보호자2)		관계(보호자2)		휴대폰(보호자2)	

거주학기 선택

☐ 1학기

☒ 여름방학

☒ 2학기

☒ 겨울방학

# STEP 7. 지원서 수정/취소: [입사지원결과조회] → [입사지원서 보기] 클릭

이화여자대학교 EWHA WOMANS UNIVERSITY 학사

이해\* SITEMAP x 입사지원 x 입사지원결과조회 x

학사 즐겨찾기

메뉴검색

기숙사(학부)

- 입사지원
- **입사지원결과조회**
- 학생신상카드
- 차기거주신청
- 의학신고
- 사생회계시판
- 기숙사증명서

학사 > 기숙사 > 입사지원결과조회

이름 김이화 학번/수험번호 ABCDEFG 소속 대학/학과

Q 조회

입사지원정보

년도/학기 2018 1학기 결과발표일 2018/01/31 00:00

1. 입사절차 : 지원서작성 → 결과발표 → 방타입확인 → 기숙사비납부 → 방번호 및 자리번호 확인 → 입사서류준비(건강검진 및 거주지증빙 서류 등) → 사무실방문 → 입사

2. 방번호 및 자리번호 확인안내

- 지정된 결과발표일 및 발표시간 이후 본 화면에서 확인가능
- 취소/추가입사 여부에 따라 입사직전까지 변경될 수 있음

3. 지정기간내 기숙사비 미납시 입사의사가 없는 것으로 간주하고 별도 통보 없이 취소처리하고 대기자에게 연락함

지원결과 조회 총건수: 5건

순번	년도	학기	동(건물)구분	입사확정정보				입사지원정보				
				방유형	고지서	납부상태	방번호	자리번호	지원기간	지원상태	대기순	입사지원서
1	2018	1학기							2018/ ~ 2018/	신청완료		<b>보기</b>

- ※ 입사지원 기간 내,
- 지원서 내용수정 및 입사지원 취소 가능
  - 입사지원 취소 후 다시 입사지원 가능

입사지원서등록(학부)

기본정보1

학기 2018 1학기 학번(수험번호) ABCDEFG

지원자명 김이화 생년월일 성별 F.여

소속 대학/학과 학년 1 자격구분 재학생(2학년 이상)

출신고등학교 학교 출신지역 경기

입사지원 입사지원취소

기본정보2

우편번호 \* 101 \*\*\*\* ※ 입사 불가능 지역의 주소일 경우 돋보기 버튼을 눌러 입사 가능 지역의 주소로 수정 후 지원가능합니다.

본가주소 상세주소

집 연락처 010-0000-0000 휴대폰 010-0000-0000

## STEP 8. 결과 확인 및 고지서 출력: [입사지원결과조회] → 지원결과 조회

SITMAP X 입사지원신청결과조회 X

학생서비스 > 기숙사 > 입사지원신청결과조회

성명  학번/수험번호  소속

입사지원정보

년도/학기

안내

- 입사절차
- 방번호
  - 지정
  - 취소
- 지정기

지원결과 조회

순번	년도	학기	입사확정 정보		방번호	자리번호	지
			고지서	납부상태			
1			E-House 201동	1인실(유닛)	407-1	1	

본인이 지원한 차수의 결과 발표일부터  
해당 년도/학기에 본인이 배정받은 기숙사 건물  
(동), 방 유형, 방 번호, 자리번호 확인 가능

고지서 [출력] 버튼 클릭하면  
팝업으로 고지서 확인 가능

기숙사비 납부 고지서  
Dormitory Fee Invoice  
- 가상계좌용 For Virtual Account -

학번 (Student ID No.)			
성명 (Name)			
기숙사 (Dormitory)	E-House		
방타입 (Room Type)	본인이 배정받은 방타입 확인 가능		
기숙사비 내역 Details of Payment			
거주기간 (Staying Period)	본인이 선발된 학기의 거주기간		
입사비 (Entrance Fee)	KRW 0	숙비 (Housing Fee)	방타입별 기숙사비
합계 (Total Amount)	본인이 납부해야 할 기숙사비 총액		
납부 안내 Payment Guide			
가상계좌번호 (Virtual Account No.)	본인이 납부해야 할 가상계좌번호		
입금시간 (Payable Hours)	00:00 ~ 19:00 (Korean Standard Time)		
입금기간 (Payment Period)	본인이 납부해야 할 기간		
입금은행 (Place of Payment)	신한은행 ShinHan Bank at E00		
해외송금 For Oversea Transfer	SWIFT CODE : SHBKORSE Address : 52, Ewhayeodae-gil, Seodaemun-gu, Seoul 03760 Republic of Korea		

# 학번이 부여된 이후 기숙사 지원 방법

[19페이지 바로가기](#)

학번이 부여된 이후부터는 수험번호가 더 이상 존재하지 않으므로  
수험번호로 **로그인이 불가**합니다.

※ 학번이 부여되기 전 수험번호만 있는 경우 기숙사 지원 방법은 3페이지부터 참고 바랍니다

[3페이지 바로가기](#)

# STEP 1. 유레카 포털 사이트 로그인(eportal.ewha.ac.kr)

ENGLISH

사이버캠퍼스

중앙도서관

이화인

이화포탈정보시스템 로그인

(EWHA Portal Login)

LOG IN

교직원찾기

전화번호부

홈페이지찾기

설치파일

통합행정/연구산학  
사용환경안내

연구처/산학협력단

교육기술실  
3277-1004  
강의실 기자재 문제 발생시

IT FAQ  
3277-4777  
IT문의 및 상담

이화뉴스

행사안내

의과대학, 2020년도 의학교육 평가인증(6년) 획득

본교 의과대학(학장 한재진)이 (재)한국 의학교육평가원(이하 의평원)이 시행하는 '2020년도 의학교육 평가인증' 결과 최상등급인 '6년 인

신촌지역 4개 대학 연합 성과포럼 개최

10주년 맞은 '이꿈비 I' 온라인 개최

이화인 14명 국가고시 합격, 최우수 대학 위상 확고히

이화뉴스로 본 2020 이화

총동창회, '2020 이화를 응원합니다' 개최

2021-01-12

2021-01-08

2021-01-04

2020-12-30

2020-12-28

전체

일반

학사

장학

경력

입학

입찰

2021학년도 1학기 강사 신규 채용 공고(2차)

2021학년도 1학기 비전임교원(겸임,초빙,객원교수) 신규채용 공고(...

2020학년도 겨울 계절학기 강의평가 안내

[회계팀] 퇴직 교직원을 위한 2020년 원천징수영수증 발급 안내

2021학년도 1학기 대학원 신입생 등록금 납부 안내

코로나19 관련 통합공지 (1. 4. 도서관 운영 변경 업데이트)

[학부/일반대학원]영문 학부 졸업증서 및 일반대학원 학위기 수여 관...

[장학] 2021학년도 1학기 국가/국가근로/이화복지 장학금 신청 안내

2021학년도 1학기 목암과학장학재단 장학생 선발 안내

2020학년도 겨울계절학기 성적입력 및 성적이의신청 일정 안내

2021-01-15

2021-01-15

2021-01-08

2021-01-06

2021-01-04

2020-12-23

2020-12-14

2020-11-23

2021-01-15

2021-01-15

Quick Link

수강신청안내

장학일정

휴학복학안내

장애학생지원

이화투데이

홍보동영상

학생서비스센터

대학정보공시

이화 사랑 소액기부 캠페인

이화인의 재능기부

이화 웰빙라이프

온라인 건강 상담 서비스

이화법조인회

온/오프라인 법률상담서비스

## STEP 2. [유레카통합행정] → [학생서비스] → [기숙사] → [입사지원신청] 클릭

The screenshot shows the Ewha Womans University portal interface. At the top, the university logo and name are visible. Below the header, there is a navigation bar with several menu items: 마이홈, 유레카통합행정 (highlighted with a red box), THE포트폴리오, 사이버캠퍼스, 중앙도서관, 이화인, and eDrive. A red arrow points from the '유레카통합행정' menu to the '학생서비스' (Student Services) menu in the main navigation bar. Below this, the '기숙사' (Dormitory) menu is highlighted with a red box. Under the '기숙사' menu, the '입사지원신청' (Dormitory Application) link is listed and also highlighted with a red box. Other visible menus include E-Care, 공간예약, 장애학생지원, 사회체육교육센터, and IT신청.

이화여자대학교  
EWHA WOMANS UNIVERSITY

개인정보변경 | 홈 | 환경설정 | 로그아웃 01:19:52

마이홈 유레카통합행정 THE포트폴리오 사이버캠퍼스 중앙도서관 이화인 eDrive

메일 Office365 게시판 일정관리 다기능카드 콘텐츠 추가 Edit

학사 학생서비스 경력개발

HOME x SITEMAP x

**E-Care**

- EMHS 온라인심리검사 실시
- EMHS 온라인심리검사 결과조회

**공간예약**

- 공간사용신청
- 공간사용신청결과조회
- 공간사용요일별일람표
- 공간기자재조회

**기숙사**

- **입사지원신청**
- 학생신상카드
- 차기거주신청
- 외박신고
- 사생회게시판
- 기숙사증명서

**장애학생지원**

- 장애학생도우미신청
- 장애학생도우미신청결과조회
- 도우미요청(장애학생용)
- 도우미연계내역(장애학생용)

**사회체육교육센터**

- 공지사항
- 회원가입신청
- 나의정보관리
- 프로그램수강신청
- 락커신청/사용현황
- 나의출입현황

**IT신청**

- 정보기기대여신청
- 정보기기대여신청결과조회
- 홈페이지계정신청



## STEP 3. 유의사항 읽은 후 [입사지원서등록] 클릭

학사

HOME × SITEMAP × 입사지원신청 ×

🏠 학사 > 기숙사 > 입사지원신청

이름 김이화

학번/수험번호 ABCDEFG

소속 학과

입사지원서등록

현재 지원가능한 입사지원 정보

년도/학기	2018	1학기	자격구분	학부생	지원차수	1차
지원기간			결과발표일		결과발표시간	

1. 지원기간에만 지원서 작성 가능

2. 지원서 수정은 지원기간 중에 "지원결과조회"화면에서 지원서 보기 및 수정 가능

3. 기숙사비 청구서는 "지원결과조회"화면에서 확인 가능

4. 방타입은 지정된 결과발표일 및 발표시간 이후에 "지원결과조회"화면에서 확인 가능

5. 방번호 및 자리번호는 지정된 결과발표일 및 발표시간 이후에 "지원결과조회"화면에서 확인 가능

6. 방학 중 별도의 방학 신청 기간이 없으므로 신중하게 거주기간을 신청해주시기 바랍니다.

7. 방학거주를 선택하고 중도에 변경할 경우 내년 1학기 기숙사 지원 시 1차 지원이 불가합니다.

8. 1학기 중도퇴사하는 경우 방학과 2학기 거주 자격이 자동으로 상실됩니다.

## STEP 4. [입사지원동의서]를 읽은 후 “예” 클릭

입사지원서등록(학부)

ABCDEF

입사지원입사지원취소

기본정보1

학기20181학기학번(수험번호)15295002

지원자명소속출신고등학교

기본정보2

우편번호본가주소집 연락처이메일성명(보호자1)성명(보호자2)

거주학기 선택

1학기

방타입 선택

1순위

룸메이트 선택

본인의 종교룸메이트의 종교생활타입소음예민정도청결(청소상태)

입사지원 동의서

본인은 기숙사 입사지원 전에 입사지원 안내문을 읽고 이해하였습니다.

기숙사 입사 전후로 기숙사 규칙을 준수할 것을 서약하며,

이를 위반할 시 규칙에 따라 벌점 및 퇴사처분을 받을수 있음을 인지 하였습니다.

☒ 예☐ 아니오

※ 기숙사는 다양한 학생들이 거주하는 공간입니다.

소음,청결 등에 예민한 분들은 집단 생활에 대해 다시 한번 숙고하신후

기숙사에 지원해 주시기 바랍니다.

닫기 >

\* 방타입 및 룸메이트 선택 조건을 충족하지 않는 경우에도 기숙사 배정을 받으시겠습니까?

☒ 예☐ 아니오

닫기 >

# STEP 5. 입사지원서 작성

입사지원서등록(학부)

입사지원

입사지원취소

학기	2018	1학기	학번(수험번호)	ABCDEFGG	생년월일		성별	F.여
지원자명	김이화		소속	대학/학과	학년	1	자격구	
출신고등학교	학교		출신지역	해외				

기본정보2

우편번호

000-000

※ 입사 불가능 지역의 주소일 경우 돋보기 버튼을 눌러 입사 가능 지역

본가주소

\*\*\* 101 \*\*\*\*

상세주소

집 연락처

010-0000-0000

휴대폰

010-0000-0000

이메일

@ewha.ac.kr

성명(보호자1)

\*\*

관계(보호자1)

휴대폰(보호자1)

성명(보호자2)

관계(보호자2)

휴대폰(보호자2)

거주학기 선택

☒ 1학기 ☒ 여름방학 ☒ 2학기 ☒ 겨울방학

방타입 선택

1순위

1인실

2순위

3인실

3순위

2인실

룸메이트 선택 조건

본인의 종교

전체

본인의 언어

전체

룸메이트의 종교

전체

룸메이트의 언어

전체

룸메이트 학번

생활타입

전체

소음예민정도

전체

청결(청소상태)

전체

\* 방타입 및 룸메이트 선호조건을 충족하지 않는 경우에도 기숙사 배정을 받으시겠습니까?

☒ 예 ☐ 아니요

\* 2인실에 선발되는 학생만 지정한 룸메이트와 배정 기회 획득 가능

\* 두 학생 모두 서로의 학번을 정확하게 기입했을 때만 배정 기회 획득 가능

※ 기본정보1과 기본정보2는 모두 포탈의 개인정보를 기반으로 자동 세팅됩니다.

※ 개인정보 수집 및 이용 동의

수집 이용목적: 기숙사 입사지원 및 선발 관리의 목적

수집 이용할 항목: 필수정보 - 성명, 생년월일, 학번(수험번호), 출신지역, 주소, 연락처 (집 전화번호, 휴대전화번호), E-mail, 가족관계 및 가족구성원정보, 성별

보유 이용기간: 5년

동의거부권리: 동의를 거부할 권리가 있으며 이 경우 기숙사 신청에 불이익이 발생할 수 있음

\* 개인정보 수집 이용을 동의합니까?

☒ 동의함 ☐ 동의하지 않음

※ 민감정보 수집 및 이용 동의

수집 이용목적: 기숙사 방 배정 시 사생의 편의성을 위한 목적

수집 이용할 항목: 선택정보: 선택정보 - 종교

보유 이용기간: 5년

동의거부권리: 동의를 거부할 권리가 있으며 이 경우 기숙사 신청에 불이익이 발생할 수 있음

\* 민감정보 수집 이용을 동의합니까?

☒ 동의함 ☐ 동의하지 않음

닫기 >

# STEP 6-1. [입사지원서] - 우편번호 입력

기본정보2

우편번호	000-000	※ 입사 불가능 지역의 주소일 경우 돋보기 버튼을 눌러 입사 가능 지역의 주소로 수정 후 지원가능합니다.			
본가주소	**91***	상세주소			
집 연락처	010-0000-0000	휴대폰	010-0000-0000		
이메일	@ewha.ac.kr				
성명(보호자1)	**	관계(보호자1)		휴대폰(보호자1)	
성명(보호자2)		관계(보호자2)		휴대폰(보호자2)	

휴대폰 번호는 반드시 '-'을 넣어 아래 형태로 기재할 것

(예) 010-1234-5678

※ '010-1234-5678' 형태가 아닌 경우 기숙사 배정 결과 문자 수신 불가

※ 입사지원서에 자동 입력된 본가주소가  
실제와 다를 경우 지원자가 직접 수정가능

우편번호

검색어

도로명 우편번호

총건수: 0건

순번	우편번호	시도
조회된 데이터가 없습니다.		

본가주소가 해외일 경우  
우편번호 '000000' 입력

해외 우편번호 입력

해외 우편번호

000000

적용

## STEP 6-2. [입사지원서] - 거주학기 선택

1,2학기 거주는 기본값으로 설정되며, 여름방학/겨울방학 거주여부만 선택가능

거주학기 선택

<input checked="" type="checkbox"/> 1학기	<input checked="" type="checkbox"/> 여름방학	<input checked="" type="checkbox"/> 2학기	<input checked="" type="checkbox"/> 겨울방학
---	--	---	--

## STEP 6-3. 방타입 선택: 희망순위에 따라 1~4인실 선택

방타입 선택

1순위	1인실	2순위	3인실	3순위	2인실
선택					
1인실					
본인의 종교	2인실	본인의 언어	전체		
룸메이트의 종교	3인실	룸메이트의 언어	전체	룸메이트 학번	
생활타입	4인실				
전체					

※ 여석 상황에 따라 지원한 사실 타입이 100% 매칭되지 않을 수 있음

※ 22-1학기에는 1~2인실 전원 배정/3~4인실 2인 배정 예정

(단, 코로나19 상황에 따라 변동될 수 있음)

## 6-4. 룸메이트와 생활타입 옵션 선택

### 룸메이트 선택 조건

본인의 종교	전체	본인의 언어	전체
룸메이트의 종교	전체	룸메이트의 언어	전체
생활타입	전체	룸메이트 학번	
소음예민정도	전체		
청결(청소상태)	전체		

\* 방타입 및 룸메이트 선호조건을 충족하지 않는 경우에도 기숙사 배정을 받으시겠습니까?

☒ 예 ☐ 아니오

- \* 2인실에 선발되는 학생만 지정한 룸메이트와 배정 기회 획득 가능
- \* 두 학생 모두 서로의 학번을 정확하게 기입했을 때만 배정 기회 획득 가능

희망하는 룸메이트가 있는 경우,  
[룸메이트 학번]란에 희망 룸메이트의 학번을 정확하게 입력하면  
룸메이트 매칭 기회 획득(100% 매칭 불가)

※공백이 있거나 학번 외의 다른 문자/기호 입력시 매칭 기회 없음

※ 생활패턴은 100% 매칭이 불가능함

생활타입	전체
소음예민정도	전체
청결(청소상태)	밤 11시 이전 취침, 오전 7시 이전 기상 밤 12시~1시 이전 취침
* 방타입 및 룸메이트	새벽 늦게 잠드는 타입
소음예민정도	전체
청결(청소상태)	전체
* 방타입 및 룸메이트	소음 예민 정도 상: 방 안에서는 대화도 삼가주세요 소음 예민 정도 중: 방 안에서 작은 소리로 통화하는 것까지는 괜찮습니다. 소음 예민 정도 하: 큰소리로 동영상 보는 것도 괜찮습니다.
* 2인실에 선발되는 학생만	
청결(청소상태)	전체
* 방타입 및 룸메이트	전체
* 방타입 및 룸메이트	청결 중요 상: 정리정돈은 물론 매일 쓸고 닦습니다. 청결 중요 중: 일주일에 2~3회 청소 합니다. 청결 중요 하: 일주일에 1회 이하로 청소해도 상관없습니다.
* 2인실에 선발되는 학생만	
* 두 학생 모두 서로	



## STEP 5-5. 개인/민감정보 수집 및 이용 동의

### ※ 개인정보 수집 및 이용 동의

수집·이용목적: 기숙사 입사지원 및 선발·관리의 목적

수집·이용할 항목: 필수정보 - 성명, 생년월일, 학번(수험번호), 출신지역, 주소, 연락처 (집 전화번호, 휴대전화번호), E-mail, 가족관계 및 가족구성원정보, 성별

보유·이용기간: 5년

동의거부권리: 동의를 거부할 권리가 있으며 이 경우 기숙사 신청에 불이익이 발생할 수 있음

\* 개인정보 수집·이용을 동의하십니까?

☒ 동의함

☐ 동의하지 않음

### ※ 민감정보 수집 및 이용 동의

수집·이용목적: 기숙사 방 배정 시 사생의 편의성을 위한 목적

수집·이용할 항목: 선택정보: 선택정보 - 종교

보유·이용기간: 5년

동의거부권리: 동의를 거부할 권리가 있으며 이 경우 기숙사 신청에 불이익이 발생할 수 있음

\* 민감정보 수집·이용을 동의하십니까?

☒ 동의함

☐ 동의하지 않음

## STEP 5-6. [입사지원] 클릭 → 입사지원 완료

입사지원서등록(학부)

X

기본정보1

입사지원

입사지원취소

학기	2018	1학기	학번(수험번호)	ABCDEFGG	
지원자명	김이화	생년월일		성별	F.여
소속	대학/학과	학년	1	자격구분	재학생(2학년 이상)
출신고등학교	학교	출신지역	선택		

기본정보2

우편번호

※ 입사 불가능 지역의 주소일 경우 돋보기 버튼을 눌러 입사 가능 지역의 주소로 수정 후 지원가능합니다.

본가주소	**** 101 ****	상세주소			
집 연락처	010-0000-0000	휴대폰	010-0000-0000		
이메일	@ewha.ac.kr				
성명(보호자1)	**	관계(보호자1)		휴대폰(보호자1)	
성명(보호자2)		관계(보호자2)		휴대폰(보호자2)	

거주학기 선택

☐ 1학기

☒ 여름방학

☒ 2학기

☒ 겨울방학

# STEP 6. 지원서 수정/취소: [입사지원결과조회] → [입사지원서 보기] 클릭

이화여자대학교 EWHA WOMANS UNIVERSITY 학사

이해\* SITEMAP x 입사지원 x 입사지원결과조회 x

학사 즐겨찾기

메뉴검색

기숙사(학부)

- 입사지원
- **입사지원결과조회**
- 학생신상카드
- 차기거주신청
- 외박신고
- 사생회계시판
- 기숙사증명서

학사 > 기숙사 > 입사지원결과조회

이름 김이화 학번/수험번호 ABCDEFG 소속 대학/학과

Q 조회

입사지원정보

년도/학기 2018 1학기 결과발표일 2018/01/31 00:00

1. 입사절차 : 지원서작성 → 결과발표 → 방타입확인 → 기숙사비납부 → 방번호 및 자리번호 확인 → 입사서류준비(건강검진 및 거주지증빙 서류 등) → 사무실방문 → 입사

2. 방번호 및 자리번호 확인안내

- 지정된 결과발표일 및 발표시간 이후 본 화면에서 확인가능
- 취소/추가입사 여부에 따라 입사직전까지 변경될 수 있음

3. 지정기간내 기숙사비 미납시 입사의사가 없는 것으로 간주하고 별도 통보 없이 취소처리하고 대기자에게 연락함

지원결과 조회 총건수: 5건

순번	년도	학기	동(건물)구분	입사확정정보				입사지원정보					
				방유형	고지서	납부상태	방번호	자리번호	지원기간	지원상태	대기순위	입사지원서	
1	2018	1학기								2018/ ~ 2018/	신청완료		<b>보기</b>

- ※ 입사지원 기간 내,
- 지원서 내용수정 및 입사지원 취소 가능
  - 입사지원 취소 후 다시 입사지원 가능

입사지원서등록(학부)

기본정보1

학기 2018 1학기 학번(수험번호) ABCDEFG

지원자명 김이화 생년월일 성별 F.여

소속 대학/학과 학년 1 자격구분 재학생(2학년 이상)

출신고등학교 학교 출신지역 경기

기본정보2

우편번호 \* 101 \*\*\*\* ※ 입사 불가능 지역의 주소일 경우 돋보기 버튼을 눌러 입사 가능 지역의 주소로 수정 후 지원가능합니다.

본가주소 상세주소

집 연락처 010-0000-0000 휴대폰 010-0000-0000

입사지원 입사지원취소

## STEP 8. 결과 확인 및 고지서 출력: [입사지원결과조회] → 지원결과 조회

SITMAP X 입사지원신청결과조회 X

학생서비스 > 기숙사 > 입사지원신청결과조회

성명  학번/수험번호  소속

입사지원정보

년도/학기

안내

- 입사절차
- 방번호
  - 지정
  - 취소
- 지정방

지원결과 조회

순번	년도	학기	동(건물)구분	방유형	입사확정 정보	방번호	자리번호	지
1			E-House 201동	1인실(유닛)	고지서 출력	407-1	1	

본인이 지원한 차수의 결과 발표일부터  
해당 년도/학기에 본인이 배정받은 기숙사 건물  
(동), 방 유형, 방 번호, 자리번호 확인 가능

고지서 [출력] 버튼 클릭하면  
팝업으로 고지서 확인 가능

기숙사비 납부 고지서  
Dormitory Fee Invoice  
- 가상계좌용 For Virtual Account -

학번 (Student ID No.)			
성명 (Name)			
기숙사 (Dormitory)	E-House		
방타입 (Room Type)	본인이 배정받은 방타입 확인 가능		

기숙사비 내역  
Details of Payment

거주기간 (Staying Period)	본인이 선발된 학기의 거주기간		
입사비 (Entrance Fee)	KRW 0	숙비 (Housing Fee)	방타입별 기숙사비
합계 (Total Amount)	본인이 납부해야 할 기숙사비 총액		

납부 안내  
Payment Guide

가상계좌번호 (Virtual Account No.)	본인이 납부해야 할 가상계좌번호		
입금시간 (Payable Hours)	00:00 ~ 19:00 (Korean Standard Time)		
입금기간 (Payment Period)	본인이 납부해야 할 기간		
입금은행 (Place of Payment)	신한은행 ShinHan Bank at E00		
해외송금 For Oversea Transfer	SWIFT CODE : SHBKORSE Address : 52, Ewhayeodae-gil, Seodaemun-gu, Seoul 03760 Republic of Korea		